



Cresus Finanzbuchhaltung

8.1 - Kontoauszüge

8.1.1 - Kontoauszug anzeigen

8.1.2 - Kontoauszug und Sammelbuchungen

8.1.3 - Personalisierte Kontoauszüge

8.1 - Kontoauszüge

In einem Kontoauszug werden alle Buchungen angezeigt, die dem entsprechenden Konto im Haben oder im Soll zugewiesen wurden.


Der Betrag der Buchung erscheint in der Spalte Soll oder Haben, und in einer dritten Spalte wird der Kontosaldo am Buchungsdatum angegeben.

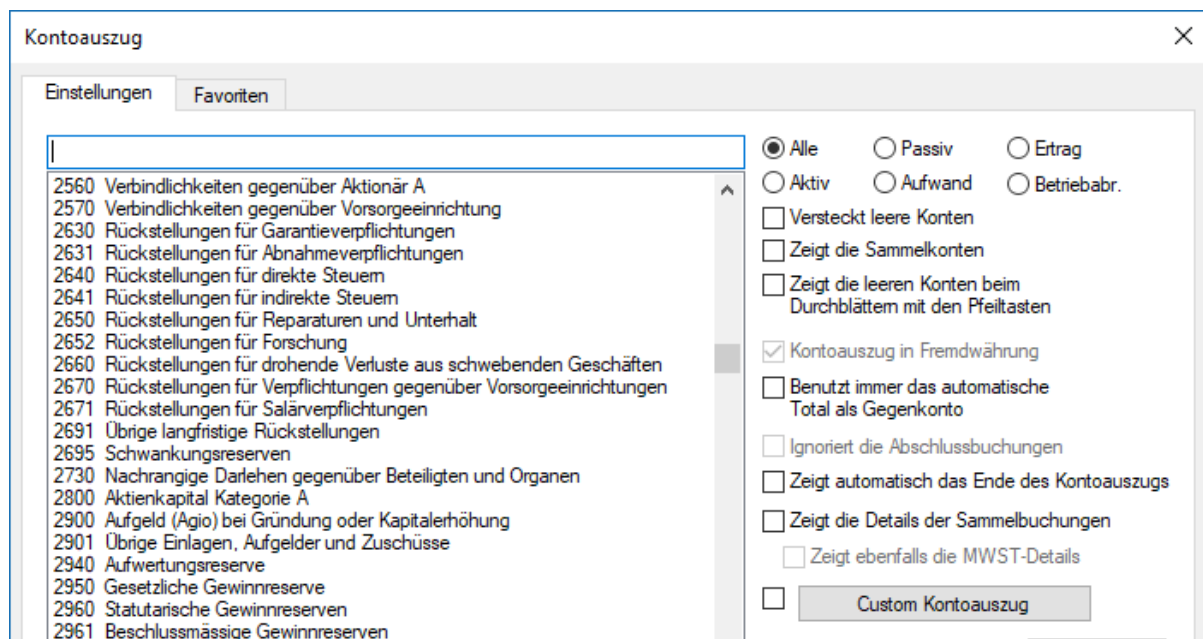
Im unteren Teil der Darstellung erscheinen die Gesamtbeträge in den Spalten Soll und Haben.

Wurde ein Filter (§4.13 Le filtre) angewandt, stützen sich die Totalbeträge nur auf die ausgewählten Buchungen.

Die Funktion *Personalisierter Kontoauszug* erlaubt es, die angezeigten Spalten zu konfigurieren (§8.1.3 Extraits de comptes personnalisés).

8.1.1 - Kontoauszug anzeigen

Um einen Kontoauszug anzuzeigen, klicken Sie auf das Symbol  oder führen Sie den Befehl *Ansicht – Kontoauszug* und wählen Sie das gewünschte Konto in der Liste aus.



Kontoauszug

Einstellungen Favoriten

2560 Verbindlichkeiten gegenüber Aktionär A
 2570 Verbindlichkeiten gegenüber Vorsorgeeinrichtung
 2630 Rückstellungen für Garantieverpflichtungen
 2631 Rückstellungen für Abnahmeverpflichtungen
 2640 Rückstellungen für direkte Steuern
 2641 Rückstellungen für indirekte Steuern
 2650 Rückstellungen für Reparaturen und Unterhalt
 2652 Rückstellungen für Forschung
 2660 Rückstellungen für drohende Verluste aus schwebenden Geschäften
 2670 Rückstellungen für Verpflichtungen gegenüber Vorsorgeeinrichtungen
 2671 Rückstellungen für Salärverpflichtungen
 2691 Übrige langfristige Rückstellungen
 2695 Schwankungsreserven
 2730 Nachrangige Darlehen gegenüber Beteiligten und Organen
 2800 Aktienkapital Kategorie A
 2900 Aufgeld (Agio) bei Gründung oder Kapitalerhöhung
 2901 Übrige Einlagen, Aufgelder und Zuschüsse
 2940 Aufwertungsreserve
 2950 Gesetzliche Gewinnreserve
 2960 Statutarische Gewinnreserven
 2961 Beschlussmässige Gewinnreserven


☒ Alle ☐ Passiv ☐ Ertrag
☐ Aktiv ☐ Aufwand ☐ Betriebabr.
☐ Versteckt leere Konten
☐ Zeigt die Sammelkonten
☐ Zeigt die leeren Konten beim Durchblättern mit den Pfeiltasten
☒ Kontoauszug in Fremdwährung
☐ Benutzt immer das automatische Total als Gegenkonto
☐ Ignoriert die Abschlussbuchungen
☐ Zeigt automatisch das Ende des Kontoauszugs
☐ Zeigt die Details der Sammelbuchungen
☐ Zeigt ebenfalls die MWST-Details
☐ Custom Kontoauszug


- Sie können im Feld zuoberst in der Liste die Kontonummer oder den Kontotitel vollständig oder teilweise erfassen. Die Liste wird kleiner, je mehr Angaben Sie eintippen – es werden immer nur passende Einträge angezeigt. Sie können die Konten in der Liste auf verschiedene Kategorien eingrenzen, indem Sie auf die Optionsfelder *Aktiv*, *Passiv* usw. klicken. Sie können Konten ohne Buchungen ausblenden, indem Sie das Kästchen *Blendet leere Konten aus* aktivieren.

Hier sehen Sie ein Beispiel für einen **Kontoauszug**:


Konto 1000 Kasse CHF					01.01.30 - 31.12.30		
Datum	G/K	Beleg	Buchungstext	Soll	Haben	Saldo	
01.01.30	9100		Eröffnungssaldo Kasse	9'714.00		9'714.00	
24.10.30	4200	1	Einkauf bar Total, (VSMD)		450.00	9'264.00	
24.10.30	3200	2	Verkauf bar Total, (UST)	850.00		10'114.00	
			Bewegung	10'564.00	450.00		

- In der letzten Spalte in dieser Ansicht wird der **Saldo** des Kontos nach jeder Buchung angezeigt.
- Auf der letzten Zeile wird das Total der **Bewegungen** des Kontos für Soll und Haben angegeben.

Sie können den **Filter** ( §4.13 Le filtre) verwenden, um nur die Buchungen eines bestimmten Zeitraums oder die Buchungen, die einem oder mehreren Kriterien entsprechen, anzuzeigen.

Verwenden Sie die Suchfunktionen ( §4.12 Recherches), um eine Buchung durch Eingabe des Buchungstextes, der Belegnummer, eines der verwendeten Konten oder des Betrags zu finden.

Mit Klick der rechten Maustaste auf eine Buchung wird ein Kontextmenü eingeblendet, über das die entsprechende Zeile im Journal oder im Kontoauszug der Gegenbuchung angezeigt werden kann oder das eine Änderung des Buchungstextes erlaubt.

Wenn Sie auf dieses Symbol klicken  oder das Tastenkürzel Ctrl + Y verwenden, können Sie einen Kommentar oder einen Anhang zum Konto erfassen (§4.2.9 Commentaire ou pièce jointe associés à un compte).

8.1.2 - Kontoauszug und Sammelbuchungen

In einem Kontoauszug werden die verschiedenen Gegenposten einer Sammelbuchung nicht angezeigt. Denn das ist ja u. a. der Sinn von Sammelbuchungen. Manchmal ist es aber wünschenswert, dass auch die Details der Sammelbuchung angezeigt werden, damit so ersichtlich ist, aus welchen Buchungen sie sich zusammensetzt, und nicht nur die Gesamtbeträge angezeigt werden. Aktivieren Sie dazu die Option *Zeigt die Details der Sammelbuchungen an* in der Auswahlmaske für ein Konto.

In diesem normalen Kontoauszug erscheinen die zwei Sammelbuchungen auf den Zeilen 3, 5 und 6 nur zusammengefasst, und der Gegenposten ist vorhanden:

Konto 1020 Kontokorrent CHF							01.01.30 - 31.12.30
	Datum	G/K	Beleg	Buchungstext	Soll	Haben	Saldo
	01.01.30	9100		Eröffnungssaldo Kontokorrent CHF	21'011.20		21'011.20
	01.01.30	...	10	Telefon Internet Total, (VSMD), (VSMD) netto, MWST = 2.36		23.64	20'987.56
	16.01.30	1000	3	Barbezug Bankkonto		500.00	20'487.56
	17.01.30	1000	2	Geld abgehoben		200.00	20'287.56
	17.01.30	...	6	Total Zahlung		738.68	19'548.88
	17.01.30	1000	2	Geld abgehoben		200.00	19'348.88
	15.02.30	2000	15	Zahlung Rechnung 105		532.00	18'816.88
	25.02.30	...	9	Zahlung		416.40	18'400.48
	25.02.30		24	Zahlung		954.00	17'446.48

Ist die Option *Zeigt die Details der Sammelbuchungen an* aktiviert, werden die Beträge der Buchungen, aus denen die Sammelbuchung besteht, in einer weiteren Spalte angezeigt. Die Buchung Nr. 3 wird etwa wie folgt angezeigt:


Konto 1020 Kontokorrent CHF					01.01.30 - 31.12.30		
Datum	G/K	Beleg	Buchungstext		Soll	Haben	Saldo
01.01.30	9100		Eröffnungssaldo Kontokorrent CHF				
01.01.30	...	10	Telefon Internet Total, (VSMD), (VSMD) netto, MWST = 2.36			21'011.20	21'011.20
	4600	10	Telefon Internet, (VSMD) netto, MWST = 2.36, (VSMD) netto, 10% MWST (VSMD)	23.64		23.64	20'987.56
	1170	10	Telefon Internet, 10% MWST (VSMD)	28.36			
16.01.30	1000	3	Barbezug Bankkonto			500.00	20'487.56
17.01.30	1000	2	Geld abgehoben			200.00	20'287.56
17.01.30	...	6	Total Zahlung			738.68	19'548.88
	6300	6	Versicherung	125.00			
	6400	6	Strom, (VSIB) netto, MWST = 12.06, (VSIB) netto, MWST = 1.36	150.74			
	1171	6	Strom, 8% MWST (VSIB)	12.06			
	6400	6	Gas, (VSIB) netto, MWST = 1.72, (VSIB) netto, MWST = 1.96	21.53			
	1171	6	Gas, 8% MWST (VSIB)	1.72			
	6510	6	Telefon, (VSIB) netto, MWST = 31.68, (VSIB) netto, MWST = 3.68	435.55			
	1171	6	Telefon, 8% MWST (VSIB)	31.68			
17.01.30	1000	2	Geld abgehoben			200.00	19'348.88
15.02.30	2000	15	Zahlung Rechnung 105			532.00	18'816.88
25.02.30	...	9	Zahlung			416.40	18'400.48
	6400	9	Wasser, (VSMDRED) netto, MWST = 1.13, (VSMDRED) netto, 2.5% MWST (VSMDRED)	45.37			
	1170	9	Wasser, 2.5% MWST (VSMDRED)	1.13			
	6400	9	Strom, (VSIB) netto, MWST = 16.00, (VSIB) netto, MWST = 1.80	200.00			
	1171	9	Strom, 8% MWST (VSIB)	16.00			
	6400	9	Gas, (VSIB) netto, MWST = 5.78, (VSIB) netto, MWST = 6.57	72.22			
	1171	9	Gas, 8% MWST (VSIB)	5.78			
	6510	9	Telefon, (VSIB) netto, MWST = 5.62, (VSIB) netto, MWST = 6.40	70.28			
	1171	9	Telefon, 8% MWST (VSIB)	5.62			
25.02.30	...	24	Zahlung			954.00	17'446.48
	6500	24	Strom, (VSIB) netto, MWST = 40.37, (VSIB) netto, MWST = 4.37	504.63			
	1171	24	Strom, 8% MWST (VSIB)	40.37			
	6500	24	Wasser, (VSMDRED) netto, MWST = 8.54, (VSMDRED) netto, 2.5% MWST (VSMDRED)	341.46			
	1170	24	Wasser, 2.5% MWST (VSMDRED)	8.54			
	6510	24	Internet, (VSIB) netto, MWST = 4.37, (VSIB) netto, MWST = 4.37	54.63			
	1171	24	Internet, 8% MWST (VSIB)	4.37			

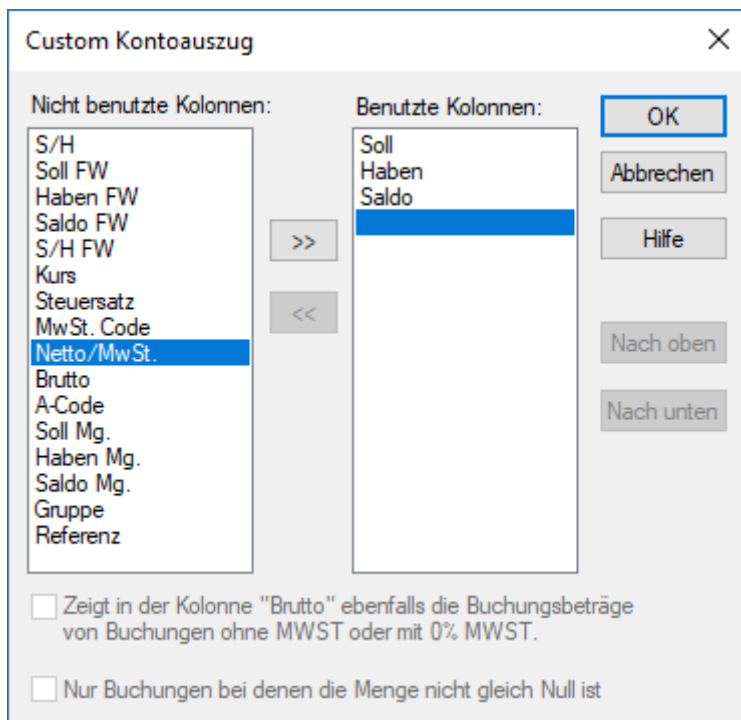
Ist die Option *Zeigt ebenfalls die MWST-Details* aktiviert, sieht der Auszug wie folgt aus:




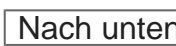
Konto 1020 Kontokorrent CHF							01.01.30 - 31.12.30	
Datum		G/K	Beleg	Buchungstext		Soll	Haben	Saldo
01.01.30		9100		Eröffnungssaldo Kontokorrent CHF		21'011.20		21'011.20
01.01.30				Telefon Internet Total, (VSMD), (VSMD) netto, MWST = 2.36			23.64	20'987.56
		4600	10	Telefon Internet (VSMD) netto, MWST = 2.36, (VSMD) netto, MWST = 2.36	21.49			
		1170	10	Telefon Internet (VSMD) netto, MWST = 2.36, 10% MWST (VSMD)	2.15			
		1170	10	Telefon Internet 10% MWST (VSMD)	2.36			
		1170	10	Telefon Internet Total, (VSMD), 10% MWST (VSMD)	-2.36			
16.01.30		1000	3	Barbezug Bankkonto			500.00	20'487.56
17.01.30		1000	2	Geld abgehoben			200.00	20'287.56
17.01.30			6	Total Zahlung			738.68	19'548.88
		6300	6	Versicherung	125.00			
		6400	6	Strom, (VSIB) netto, MWST = 12.06, (VSIB) netto, MWST = 13.70	137.04			
		1171	6	Strom, (VSIB) netto, MWST = 12.06, 10% MWST (VSIB)	13.70			
		1171	6	Strom, 8% MWST (VSIB)	12.06			
		6400	6	Gas, (VSIB) netto, MWST = 1.72, (VSIB) netto, MWST = 1.96	19.57			
		1171	6	Gas, (VSIB) netto, MWST = 1.72, 10% MWST (VSIB)	1.96			
		1171	6	Gas, 8% MWST (VSIB)	1.72			
		6510	6	Telefon, (VSIB) netto, MWST = 31.68, (VSIB) netto, MWST = 39.60	395.95			
		1171	6	Telefon, (VSIB) netto, MWST = 31.68, 10% MWST (VSIB)	39.60			
		1171	6	Telefon, 8% MWST (VSIB)	31.68			
17.01.30		1000	2	Geld abgehoben			200.00	19'348.88

8.1.3 - Personalisierte Kontoauszüge

Sie können personalisierte Kontoauszüge festlegen, in denen Sie definieren, welche Spalten anzuzeigen sind.

- Führen Sie den Befehl *Ansicht – Kontoauszug* aus oder klicken Sie auf das Symbol  und anschliessend auf die Schaltfläche *Personalisierter Kontoauszug*:



- Die angezeigten Elemente befinden sich in der Spalte *Verwendete Spalten*.
- Um ein weiteres Element anzuzeigen, wählen Sie es in der linken Spalte aus und klicken Sie auf die Schaltfläche .
- Um ein angezeigtes Element zu entfernen, wählen Sie es in der rechten Spalte aus und klicken Sie auf die Schaltfläche .
- Mit den Schaltflächen  und  können Sie die Reihenfolge der verwendeten Spalten ändern.

Im obigen Beispiel wurde die Spalte **Netto/MWST** hinzugefügt:

Konto 1020 Kontokorrent CHF						01.01.30 - 31.12.30		
Datum	G/K	Beleg	Buchungstext	Netto/MwSt.	Soll	Haben	Saldo	
01.01.30	9100		Eröffnungssaldo Kontokorrent CHF			21'011.20	21'011.20	
01.01.30		10	Telefon Internet Total, (VSMD), (VSMD) netto, MWST = 2.36	2.36			23.64	20'987.56
16.01.30	1000	3	Barbezug Bankkonto			500.00		20'487.56
17.01.30	1000	2	Geld abgehoben			200.00		20'287.56
17.01.30	...	6	Total Zahlung	31.68			738.68	19'548.88
17.01.30	1000	2	Geld abgehoben			200.00		19'348.88
15.02.30	2000	15	Zahlung Rechnung 105			532.00		18'816.88
25.02.30	...	9	Zahlung	5.62			416.40	18'400.48
25.02.30	...	24	Zahlung	4.37			954.00	17'446.48
14.03.30	...	10	Zahlung Rechnung 106 netto, (UST) netto, MWST = 109.09	109.09	1'090.91			16'355.57
15.03.30	1000	23	Geld abgehoben			2'000.00		14'355.57
19.04.30	...	25	Zahlung Rechnung 107 netto, (UST) netto, MWST = 81.82	81.82	818.18			13'537.39
16.05.30	1000	9	Barbezug Bankkonto			500.00		13'037.39
24.05.30	...	26	Zahlung	4.37			1'016.00	12'021.39
16.06.30	1000	5	Barbezug Bankkonto			1'500.00		10'521.39
15.08.30	...	11	Gesamtzahlung			2'575.00		7'946.39
			Bewegung		22'920.29	11'155.72		

Bei den Buchungen mit MWST wird der Bruttobetrag in einer zusätzlichen Spalte zwischen dem Buchungstext und dem Soll angezeigt.