


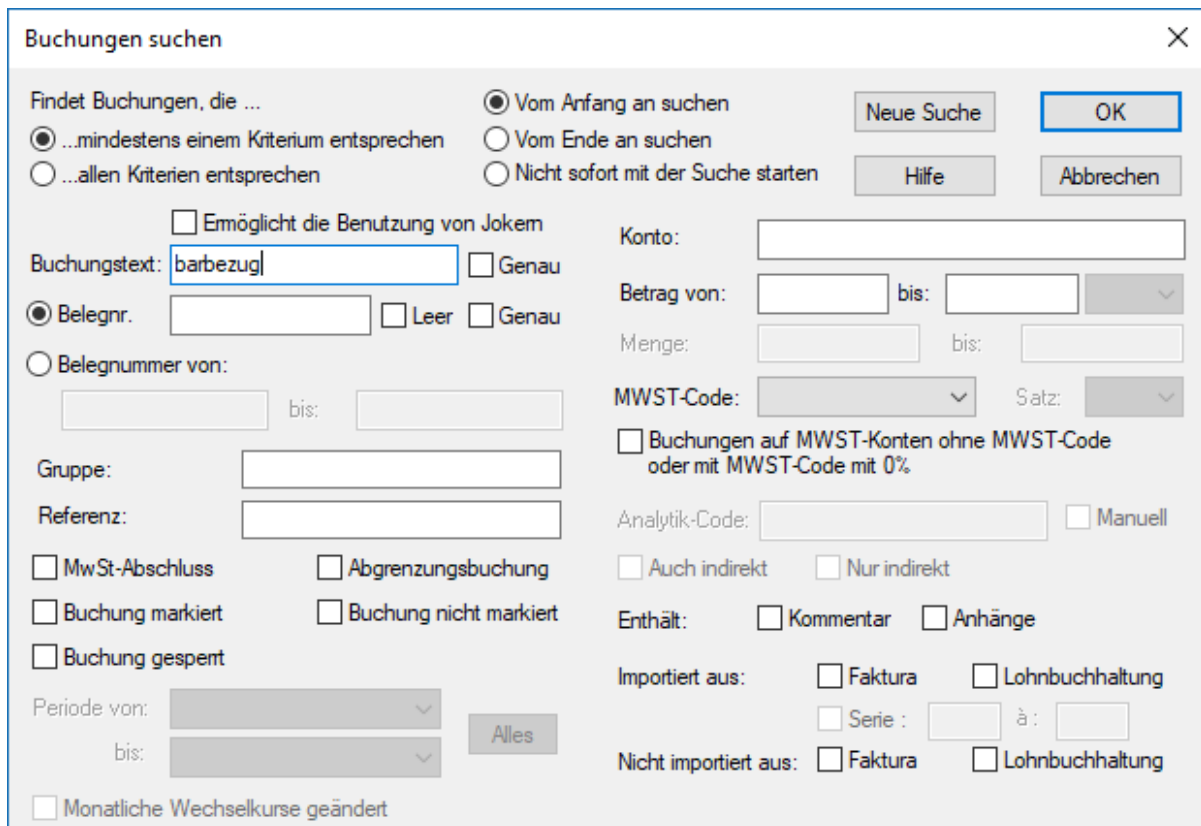




# Cresus Finanzbuchhaltung

## 3.6.2 - Buchungen suchen

## 3.6.2 - Buchungen suchen

- Klicken Sie auf das Symbol  oder verwenden Sie die Tastenkombination **Ctrl** + **H** oder den Befehl *Bearb. – Suchen*:



- Geben Sie im Feld *Buchungstext* «Barbezug» ein und klicken Sie auf **OK** oder drücken Sie die Taste **Enter**.
- Cresus zeigt die erste Buchung an, die dem Suchkriterium entspricht.
- Klicken Sie auf das Symbol  oder verwenden Sie die Tastenkombination **Ctrl** + **PageDown** oder den Befehl *Bearb. – Nächster Treffer*, um den folgenden Treffer aufzurufen.
- Klicken Sie auf das Symbol  oder verwenden Sie die Tastenkombination **Ctrl** + **PageUp** oder den Befehl *Bearb. – Vorheriger Treffer*, um den vorherigen Treffer aufzurufen.

Mehr Informationen finden Sie unter §4.12.1 Rechercher des écritures.