




Cresus Finanzbuchhaltung

3.4.1 - Eingabe einer Buchung

3.4.1 - Eingabe einer Buchung

Als Beispiel verwenden wir eine Überweisung von 1500.– vom Postkonto in die Kasse.

- Um in das Buchungsjournal zu gelangen, klicken Sie auf das Symbol  oder führen Sie den Befehl *Ansicht – Journal* aus.

Cresus Finanzbuchhaltung - [Test 2030.cre]

Menü: Datei Bearb. Ansicht Werkz. Buchhaltung Optionen Fenster Hilfe

Journal: Hauptjournal

Datum	Soll	Haben	Beleg	Buchungstext	Betrag
20.04.30	4200	...	29	Einkauf bar, (VSMD) netto, MWST = 14.81	185.19
20.04.30	1170	...	29	Einkauf bar, 8% MWST (VSMD)	14.81
20.04.30	...	1000	29	Einkauf bar Total, (VSMD)	200.00
21.04.30	1170	1010	41	Zahlung MWST Zoll, (UIM)	130.00
14.05.30	6570	...	18	Einkauf, (VSIB) netto, MWST = 35.56	444.44
14.05.30	1171	...	18	Einkauf, 8% MWST (VSIB)	35.56
14.05.30	...	1000	18	Einkauf Total, (VSIB)	480.00
15.05.30	6510	...	22	Swisscom April 2014, (VSIB) netto, MWST = 42.00	525.00
15.05.30	1171	...	22	Swisscom April 2014, 8% MWST (VSIB)	42.00
15.05.30	...	2000	22	Swisscom April 2014 Total, (VSIB)	567.00
15.05.30	6550	...	20	Einkauf Kaugummi (100 Packchen à CHF 1.–), Barzahlung, (VSMD) netto, MWST = 7.41	92.59
15.05.30	1170	...	20	Einkauf Kaugummi (100 Packchen à CHF 1.–), Barzahlung, 8% MWST (VSMD)	7.41
15.05.30	...	1000	20	Einkauf Kaugummi (100 Packchen à CHF 1.–), Barzahlung Total, (VSMD)	100.00
15.05.30	1510	...	25	Regal für Raum 3, (VSIB) netto, MWST = 400.00	5'000.00
15.05.30	1171	...	25	Regal für Raum 3, 8% MWST (VSIB)	400.00
15.05.30	...	2000	25	Regal für Raum 3 Total, (VSIB)	5'400.00
24.05.30	6400	...	26	Strom, (VSMD) netto, MWST = 56.07	700.93
24.05.30	1170	...	26	Strom, 8% MWST (VSMD)	56.07
24.05.30	6400	...	26	Wasser, (VSMDRED) netto, MWST = 4.88	195.12
24.05.30	1170	...	26	Wasser, 2.5% MWST (VSMDRED)	4.88
24.05.30	6510	...	26	Internet, (VSIB) netto, MWST = 4.37	54.63
24.05.30	1171	...	26	Internet, 8% MWST (VSIB)	4.37
24.05.30	...	1020	26	Zahlung	1'016.00
26.05.30	4200	...	13	Wareneinkauf Rechnung 301, (VSMD) netto, MWST = 29.63	370.37
26.05.30	1170	...	13	Wareneinkauf Rechnung 301, 8% MWST (VSMD)	29.63
26.05.30	...	2000	13	Wareneinkauf Rechnung 301 Total, (VSMD)	400.00

MwSt: (ohne MwSt) ☐ Einkauf/Zahlung ☐ Verkauf/Zahlung


☐ Soll ☐ Haben

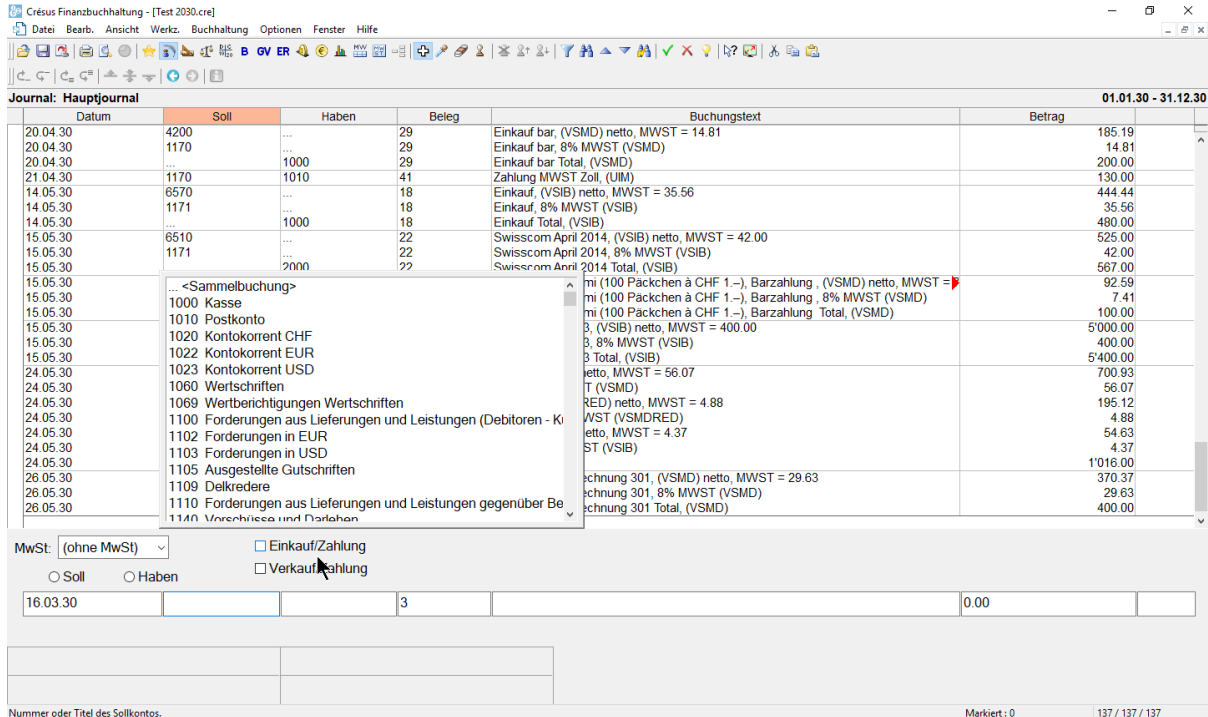
16.03.30 3 0.00

Zeigt das Buchungsjournal. Markiert: 0 137 / 137 / 137

- Unten am Bildschirm erscheinen die Felder für die Eingabe der Daten.
- Drücken Sie die Tasten **Shift** + **Page Down**, um sicherzustellen, dass die letzten Buchungen der Buchungsperiode angezeigt werden.
- Drücken Sie die Taste **Esc**, damit die Eingabezeile für eine neue Buchung bereit ist.
- Im ersten Feld wird das Buchungsdatum erfasst. Bei der ersten Erfassung einer Sitzung wird grundsätzlich das heutige Datum angezeigt. Anschliessend wird jeweils das letzte Buchungsdatum eingesetzt. Erfassen Sie ein späteres Datum als das der letzten angezeigten Buchung.

Drücken Sie die Taste **Enter** erst, wenn Sie alle Felder ausgefüllt haben.

- Drücken Sie die Taste **Tab**  oder klicken Sie in das folgende Feld.
- In der zweiten Spalte wird das Sollkonto angegeben. Oberhalb des Feldes wird ein Fenster zur Erfassungshilfe angezeigt:



The screenshot shows the 'Journal: Hauptjournal' window in the Cresus Finanzbuchhaltung software. The window displays a table of journal entries with columns for 'Datum', 'Soll', 'Haben', 'Beleg', 'Buchungstext', and 'Betrag'. A dropdown menu is open over the 'Soll' column, showing a list of accounts including '1000 Kasse', '1010 Postkonto', '1020 Kontokorrent CHF', '1022 Kontokorrent EUR', '1023 Kontokorrent USD', '1060 Wertschriften', '1069 Wertberichtigungen Wertschriften', '1100 Forderungen aus Lieferungen und Leistungen (Debitoren - K)', '1102 Forderungen in EUR', '1103 Forderungen in USD', '1105 Ausgestellte Gutschriften', '1109 Delkreder', and '1110 Forderungen aus Lieferungen und Leistungen gegenüber Be'. The 'Buchungstext' column contains various transaction descriptions, and the 'Betrag' column shows the corresponding amounts. At the bottom of the window, there are fields for 'MwSt.' (set to '(ohne MwSt)'), 'Einkauf/Zahlung', 'Verkauf/Zahlung', and 'Soll/Haben' (set to 'Soll'). The date '16.03.30' is entered in the first field, and the amount '0.00' is entered in the last field.

- Dieses Fenster enthält eine Liste aller Konten.
- Doppelklicken Sie auf das Konto 1000 Kasse. Der Name des Kontos wird unterhalb des Feldes angezeigt, ebenso der aktuelle Saldo des Kontos.
- Wechseln Sie ins nächste Feld.
- Hier geben Sie das Gutschriftskonto an, in diesem Beispiel das Konto 1020 Kontokorrent CHF.

Crésus Finanzbuchhaltung - [Test 2030.cre]

Datei Bearb. Ansicht Werkz. Buchhaltung Optionen Fenster Hilfe

Journal: Hauptjournal 01.01.30 - 31.12.30

Datum	Soll	Haben	Beleg	Buchungstext	Betrag
20.04.30	4200	...	29	Einkauf bar, (VSMD) netto, MWST = 14.81	185.19
20.04.30	1170	...	29	Einkauf bar, 8% MWST (VSMD)	14.81
20.04.30	...	1000	29	Einkauf bar Total, (VSMD)	200.00
21.04.30	1170	1010	41	Zahlung MWST Zoll, (UJM)	130.00
14.05.30	6570	...	18	Einkauf, (VSIB) netto, MWST = 35.56	444.44
14.05.30	1171	...	18	Einkauf, 8% MWST (VSIB)	35.56
14.05.30	...	1000	18	Einkauf Total, (VSIB)	480.00
15.05.30	6510	...	22	Swisscom April 2014, (VSIB) netto, MWST = 42.00	525.00
15.05.30	1171	...	22	Swisscom April 2014, 8% MWST (VSIB)	42.00
15.05.30	...	2000	22	Swisscom April 2014 Total, (VSIB)	567.00
15.05.30	6550	...	20	Einkauf Kaugummi (100 Packchen à CHF 1.-), Barzahlung, (VSMD) netto, MWST =	92.59
15.05.30	1170	...	20	Einkauf Kaugummi (100 Packchen à CHF 1.-), Barzahlung, 8% MWST (VSMD)	7.41
15.05.30	...	1000	20	Einkauf Kaugummi (100 Packchen à CHF 1.-), Barzahlung Total, (VSMD)	100.00
15.05.30	1510	...	25	Regal für Raum 3, (VSIB) netto, MWST = 400.00	5'000.00
15.05.30	1171	...	25	Regal für Raum 3, 8% MWST (VSIB)	400.00
15.05.30	...	2000	25	Regal für Raum 3 Total, (VSIB)	5'400.00
24.05.30	6400	...	26	Strom, (VSMD) netto, MWST = 56.07	700.93
24.05.30	1170	...	26	Strom, 8% MWST (VSMD)	56.07
24.05.30	6400	...	26	Wasser, (VSMDRED) netto, MWST = 4.88	195.12
24.05.30	1170	...	26	Wasser, 2.5% MWST (VSMDRED)	4.88
24.05.30	6510	...	26	Internet, (VSIB) netto, MWST = 4.37	54.63
24.05.30	1171	...	26	Internet, 8% MWST (VSIB)	4.37
24.05.30	1'016.00
26.05.30	1020 Kontokorrent CHF	370.37
26.05.30	1022 Kontokorrent EUR	29.63
26.05.30	1023 Kontokorrent USD	400.00

MwSt: (ohne MwSt) ☐ Einkauf/Zahlung ☐ Verkauf/Zahlung

☐ Soll ☐ Haben

16.03.30 102 3 0.00

Das Konto existiert nicht

Numer oder Titel des Sollkontos. Markiert: 0 137 / 137 / 137

- Sobald Sie anfangen, die Kontonummer einzugeben, wird das Konto in der Liste ausgewählt. Wenn Sie einen Teil des Kontonamens eintippen, wird die Kontenliste im Erfassungshilfefenster aktualisiert, damit nur noch die Konten angezeigt werden, die den eingegebenen Text enthalten.
- Geben Sie 1020 ein und drücken Sie die Taste **Tab**.

Mehr Informationen zum Erfassungshilfefenster sowie zu dessen Aktivierung oder Deaktivierung finden Sie unter §5.1.1 L'aide à la saisie

- Im vierten Feld belassen Sie die Belegnummer, die Crésus Finanzbuchhaltung automatisch vorgeschlagen hat.
- Im fünften Feld – Buchungstext – tippen Sie Barbezug.

Cresus Finanzbuchhaltung - [Test 2030.cre]

Datei Bearb. Ansicht Werkz. Buchhaltung Optionen Fenster Hilfe

Journal: Hauptjournal 01.01.30 - 31.12.30

Datum	Soll	Haben	Beleg	Buchungstext	Betrag
01.01.30	9100	2450		Eröffnungssaldo Darlehen	40'000.00
01.01.30	9100	2630		Eröffnungssaldo Rückstellungen für Garantieverpflichtungen	15'000.00
01.01.30	9100	2800		Eröffnungssaldo Aktien-, Stamm-, Anteilschein- oder Stiftungskapital	200'000.00
01.01.30	9100	2870		Eröffnungssaldo Gewinnvortrag oder Verlustvortrag	40'953.00
02.01.30	6000	1010	26	Miete	890.00
15.01.30	...	3200	1	Verkauf, (UST) netto, MWST = 240.37	3'004.63
15.01.30	...	2200	1	Verkauf, 8% MWST (UST)	240.37
15.01.30	4	Verkauf, 8% MWST (UST)	2'945.00
17.01.30	6	Gas, (VSiB) netto, MWST = 1.72	21.53
17.01.30	1171	...	6	Gas, 8% MWST (VSiB)	1.72
17.01.30	6510	...	6	Telefon, (VSiB) netto, MWST = 31.68	395.95
17.01.30	1171	...	6	Telefon, 8% MWST (VSiB)	31.68
17.01.30	...	1020	6	Barbezug Bankkonto	738.68
17.01.30	...	3200	7	Barverkauf	5'185.19
17.01.30	...	2200	7	Benzin	414.81
17.01.30	1000	...	7	Einkauf bar	5'600.00
17.01.30	1000	1020	2	Einkauf Kaugummi (100 Päckchen à CHF 1.-), Barzahlung	200.00
03.02.30	6000	1010	27		890.00

MwSt: (ohne MwSt) ☐ Einkauf/Zahlung ☐ Verkauf/Zahlung

☐ Soll ☐ Haben

16.04. 1000 1020 4 b

Kasse	Kontokorrent CHF
17'326.50	16'554.12

Buchungstext Markiert: 0 138 / 138 / 138


- Das Erfassungshilfefenster wird auch für die Buchungstexte angezeigt. Verwenden Sie die Tasten **Pfeil nach oben** oder **Pfeil nach unten**, um den Buchungstext «Barbezug Bankkonto» auszuwählen, und drücken Sie die Taste **Tab**.
- Im sechsten Feld – Betrag – geben Sie 1500 ein./li>

MwSt: (ohne MwSt) ☐ Einkauf/Zahlung ☐ Verkauf/Zahlung

☐ Soll ☐ Haben

16.06.30 1000 1020 5 Barbezug Bankkonto 1'500.00

Kasse	Kontokorrent CHF
17'326.50	16'554.12

- Nachdem Sie überprüft haben, ob alle Felder korrekt ausgefüllt wurden, drücken Sie auf die Taste **Enter**.
- Die Buchung erscheint im Buchungsjournal geordnet nach Buchungsdatum in Grün mit einem Haken  ganz links:

24.05.30	6400	...	26	Strom, (VSMO) netto, MWST = 56.07	700.93
24.05.30	1170	...	26	Strom, 8% MWST (VSMO)	56.07
24.05.30	6400	...	26	Wasser, (VSMO) netto, MWST = 4.88	195.12
24.05.30	1170	...	26	Wasser, 2.5% MWST (VSMO)	4.88
24.05.30	6510	...	26	Internet, (VSI) netto, MWST = 4.37	54.63
24.05.30	1171	...	26	Internet, 8% MWST (VSI)	4.37
24.05.30	...	1020	26	Zahlung	1'016.00
26.05.30	4200	...	13	Wareneinkauf Rechnung 301, (VSMO) netto, MWST = 29.63	370.37
26.05.30	1170	...	13	Wareneinkauf Rechnung 301, 8% MWST (VSMO)	29.63
26.05.30	...	2000	13	Wareneinkauf Rechnung 301 Total, (VSMO)	400.00
✓ 16.06.30	1000	1020	5	Barbezug Bankkonto	1'500.00

MwSt: (ohne MwSt) ☐ Einkauf/Zahlung ☐ Verkauf/Zahlung
☐ Soll ☐ Haben

16.06.30	1000	1020	6	Barbezug Bankkonto
----------	------	------	---	--------------------

Kasse	Kontokorrent CHF
18'826.50	15'054.12

Buchungsdatum

Ouvrir votre dossier OneDrive
Consulter en ligne
Afficher les problèmes de synchronisation
Mise à niveau
Paramètres
Aide

Sie haben jetzt Ihre erste Buchung eingegeben.

Sollte sie fehlerhaft sein, können Sie sie natürlich verändern oder löschen.