


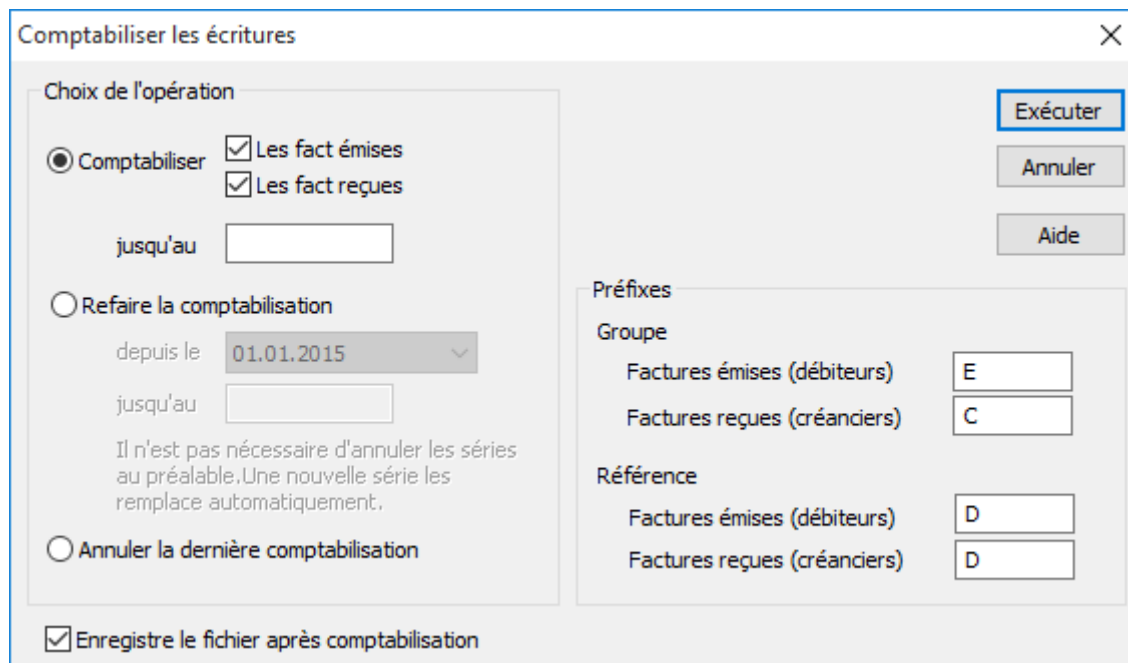


## Crésus Gestion PE

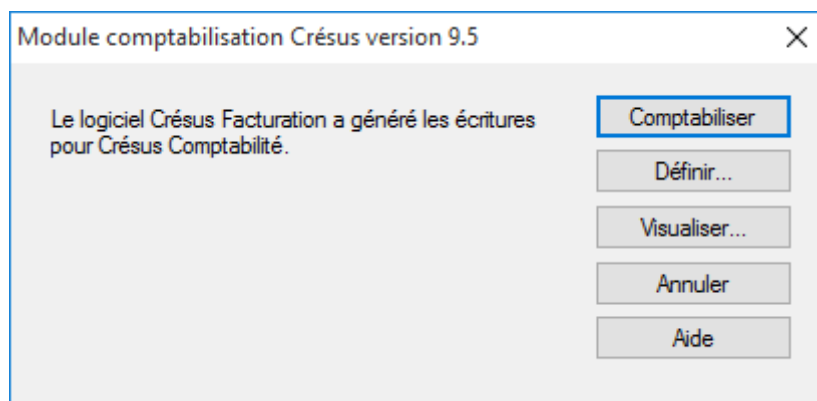
### 3.2.14 - Comptabiliser les écritures

## 3.2.14 - Comptabiliser les écritures

Cliquez sur l'icône  ou utilisez la commande *Fichier – Comptabiliser*.



Dans ce dialogue, après avoir choisi quelles écritures vous voulez générer, cliquez *Exécuter*. Cresus traite les fiches, puis affiche un nouveau dialogue :



Cliquez sur *Visualiser* pour montrer les écritures préparées.

Cliquez sur *OK* pour revenir au dialogue ci-dessus.

Cliquez sur *Comptabiliser* : Cresus Facturation prépare les écritures qui pourront être importées dans Cresus Comptabilité.

L'intégration des écritures dans Cresus Comptabilité est décrite au §3.4 Cresus Comptabilité..