

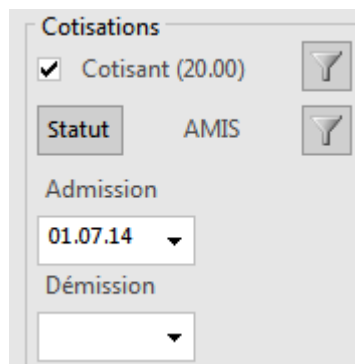


Cresus Facturation

17.4.3 - Cotisation selon le statut de chaque membre

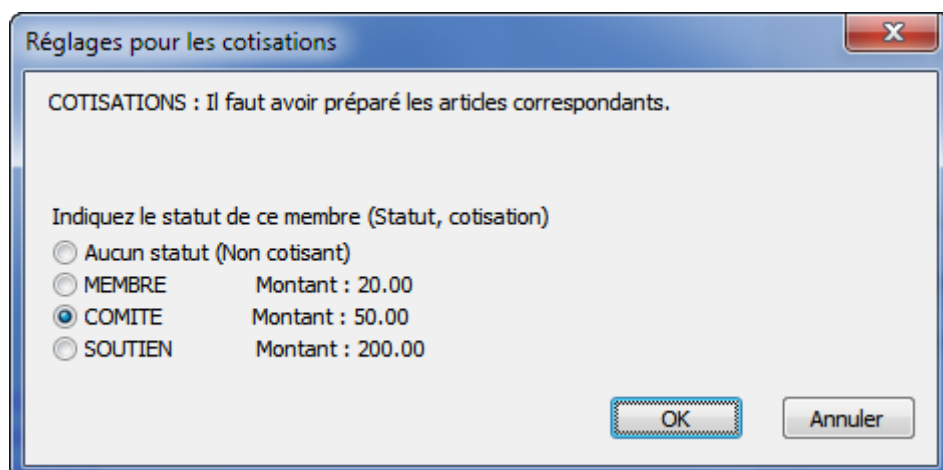
17.4.3 - Cotisation selon le statut de chaque membre

S'il y a plusieurs statuts de membres, s'il y a plusieurs genres de cotisations, il faut alors en plus de la coche *Cotisant*, indiquer pour chaque personne son *statut*.



The screenshot shows a form titled "Cotisations". It has a checkbox labeled "Cotisant (20.00)" which is checked. Below it is a button labeled "Statut" followed by the text "AMIS". There are two filter icons (funnel symbols) to the right of the "Cotisant" checkbox and the "Statut" button. Below the "Statut" section, there are two dropdown menus: "Admission" with the value "01.07.14" and "Démission" which is currently empty.


Le bouton *Statut* permet de choisir parmi le nombre de statuts que vous avez réglés. Il prend les noms des statuts dans les codes personnels des articles définis. Il prend le prix de la cotisation dans le prix de vente de chacun de ces articles (voir §17.3.3 Réglages pour demandes de dons).




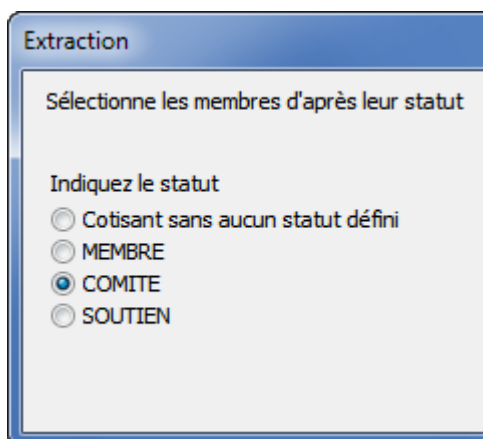
The screenshot shows a dialog box titled "Réglages pour les cotisations". It contains the text "COTISATIONS : Il faut avoir préparé les articles correspondants." Below this, it says "Indiquez le statut de ce membre (Statut, cotisation)". There are four radio button options: "Aucun statut (Non cotisant)", "MEMBRE Montant : 20.00", "COMITE Montant : 50.00" (which is selected), and "SOUTIEN Montant : 200.00". At the bottom right, there are "OK" and "Annuler" buttons.

Le fait de sélectionner l'un des statuts met automatiquement la coche *Cotisant*. Le fait d'indiquer *Aucun statut (non cotisant)* enlève la coche *Cotisant* automatiquement.


Le montant de la cotisation selon le statut est indiqué pour mémoire.

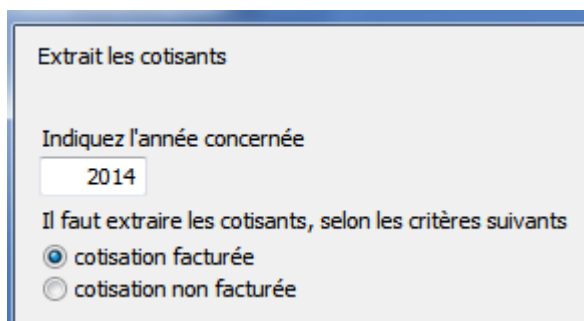
La première icône  permet de sélectionner dans la liste de gauche tous les cotisants. Un 2^e clic revient à l'accès *Par Nom Référence*.

La seconde icône  sélectionne dans la liste de gauche les cotisants d'après leur statut.



The screenshot shows a dialog box titled "Extraction". Inside, the text "Sélectionne les membres d'après leur statut" is displayed. Below this, the instruction "Indiquez le statut" is followed by four radio button options: "Cotisant sans aucun statut défini", "MEMBRE", "COMITE" (which is selected), and "SOUTIEN".

La 3^e icône  permet d'extraire les cotisations pour une année précise, les cotisations facturées ou non facturées.



The screenshot shows a dialog box titled "Extrait les cotisants". Inside, the instruction "Indiquez l'année concernée" is followed by a text input field containing "2014". Below this, the text "Il faut extraire les cotisants, selon les critères suivants" is followed by two radio button options: "cotisation facturée" (which is selected) and "cotisation non facturée".